

Aide à l'utilisation de l'ENT pour une
communication réussie entre le collège
et les familles

I. Se connecter à l'ENT

Se rendre sur le site du collège Emile Zola :
<https://emile-zola.ecollege.haute-garonne.fr>

Cliquer sur se connecter

Lien Tutoriel de connexion : [ici](#)

II. Quelques exemples de rubriques

Flux des messages

Actualités

Retrouver ces rubriques en scannant les Qrcodes à la fin du livret d'accueil.

Malette des parents

Planning via la malette des parents

III. Messagerie de l'ENT

Tutoriel

Application : Ecrire un message

IV. Pronote

Se rendre dans la rubrique scolarité puis notes et absences

Sommaire :

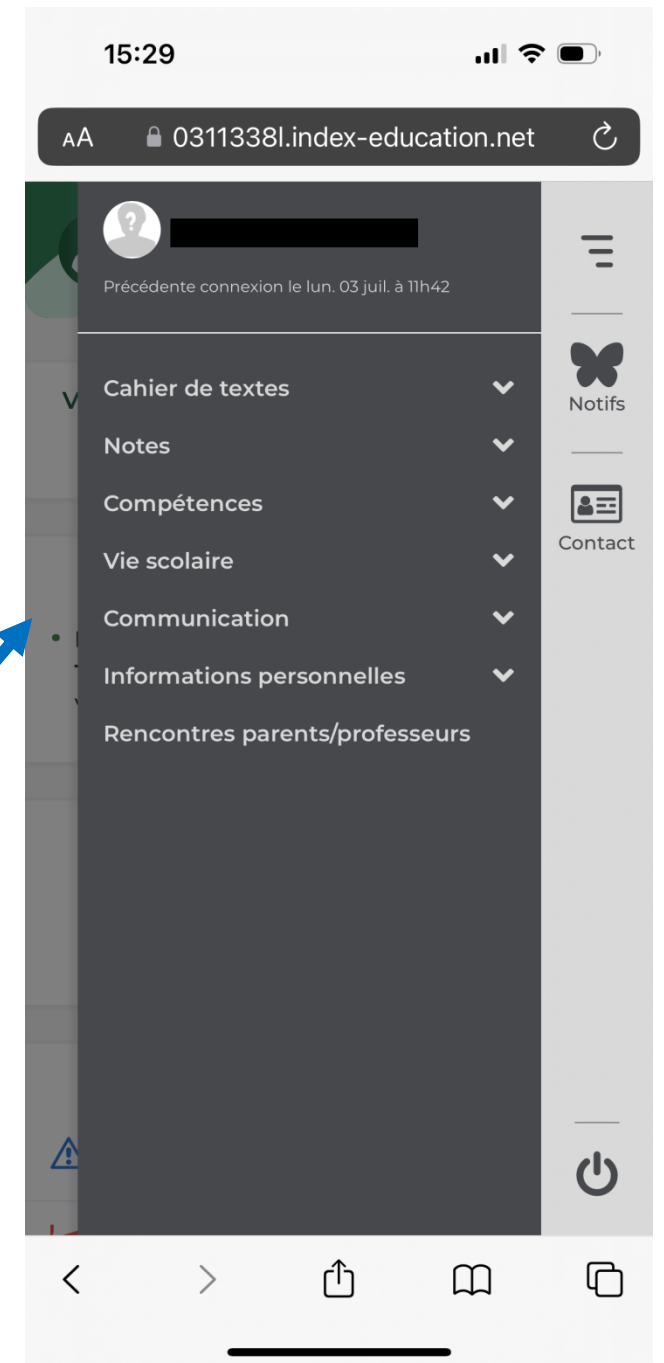
- 1) Voir les notes de votre enfant
- 2) Consulter le Cahier de texte
- 3) Confirmer la lecture d'une observation
- 4) Confirmer la prise de connaissance d'une punition

Sur un téléphone



1) Cliquer ici pour obtenir le menu

2) Choisir la rubrique souhaitée



1) Consulter les notes

Espace Parents - M.

Informations personnelles Cahier de textes **Notes** Compétences Résultats Vie scolaire

Les notes Relevé Bulletins Graphes Anciens bulletins

Détail des notes Semestre 2 Par matière Par ordre chronologique

Moy classe : 11,21

le 07/03 Moy. classe : 14,20 Abs

le 29/01 Moy. classe : 12,28 Abs

PHYSIQUE-CHIMIE Abs

le 30/05 Moy. classe : 6,59/10 Abs/10

le 26/05 Moy. classe : 7,64 Abs

le 16/05 Moy. classe : 5,90/10 Abs/10

le 08/03 Moy. classe : 11,54 Abs

ED.PHYSIQUE & SPORT. Abs

le 30/05 Moy. classe : 16,41 Abs

MATHEMATIQUES 10,00

Aujourd'hui Moy. classe : 10,00 10,00

le 29/05 Moy. classe : 54,08/100 Abs/100

ANGLAIS LVI Abs

le 24/05 Moy. classe : 12,83/28,3 Abs/28,3

le 13/04 Moy. classe : 14,58/22 Abs/22

le 27/03 Moy. classe : 11,85/21 Abs/21

le 08/02 Moy. classe : 8,47/21 Abs/21

ARTS PLASTIQUES 10,00

le 31/05 Moy. classe : 17,76 10,00

Sélectionnez un devoir

Dans la rubrique notes

2) Consulter le cahier de texte : contenu des cours

Aller dans la rubrique cahier de textes

The screenshot displays the Pronote web application interface for 'COLLEGE EMILE ZOLA'. The top navigation bar includes tabs for 'Informations', 'Cahier de textes' (highlighted with a blue arrow), 'Notes', 'Compétences', 'Résultats', 'Vie scolaire', and 'Rencontres Parents/Profs'. Below this, a secondary bar shows 'Contenu et ressources' (highlighted with a green arrow), 'Travail à faire', and 'Forums pédagogiques'. The left sidebar lists 'Toutes les matières' with a scrollable list of subjects and their session counts. The main content area is titled 'Contenu' and shows a chronological view of lessons for 'Vendredi 23 juin'. The lessons listed are: 'MATHÉMATIQUES' (13h35 à 15h45) by Mme, 'SCIENCES VIE & TERRE' (10h15 à 12h30) by M., and 'PHYSIQUE-CHIMIE' (08h05 à 10h15) by Mme. A PDF file '2022RevisionsBrevet.pdf' is also visible. Below the Friday section, the start of the 'Jeudi 22 juin' section is visible, showing a 'FRANCAIS' lesson.

Matière	Horaires	Prof	Contenu
MATHÉMATIQUES	13h35 à 15h45	Mme	Révision brevet
SCIENCES VIE & TERRE	10h15 à 12h30	M.	En pièce jointe à ce dernier cours je vous transmets un fichier élaboré par une collègue de SVT et dont on a déjà utilisé quelques fiches cette année. Le but est de vous donner un résumé des principaux thèmes vus au collège. Cela n'a pas grand intérêt de tout bosser pour le brevet mais ce sera intéressant pour voir les principaux concepts avant le lycée. Vous en faites ce que vous voulez.
PHYSIQUE-CHIMIE	08h05 à 10h15	Mme	Révisions brevet Annales centres étranger 2023 + Amérique du Nord 2023

Sélectionner contenu et ressources

2) Consulter le cahier de texte : travail à faire

Aller dans la rubrique cahier de textes

Sélectionner travail à faire

COLLEGE EMILE ZOLA COLLEGE EMILE ZOLA
Espace Parents - M.

Informations personnelles Cahier de textes Notes Compétences Résultats Vie scolaire Rencontres Parents/Profs

Contenu et ressources Travail à faire Forums pédagogiques

Travail à faire à la maison Vue chronologique Vue hebdomadaire depuis lun. 22 mai Tous les thèmes A faire Fait

Toutes les matières

- ANGLAIS LV1 7
- ARTS PLASTIQUES 1
- ESPAGNOL LV2 6
- FRANCAIS 9
- MATHEMATIQUES 7
- PHYSIQUE-CHIMIE 1
- SCIENCES VIE & TERRE 1
- TECNOLOGIE 1

Pour **lundi 22 mai**

ANGLAIS LV1
Donné le mer. 17 mai [5 Jours] Non Fait
Visionner la vidéo de présentation du "present perfect".
present perfect (presentation)
Voir le cours

ANGLAIS LV1
Donné le jeu. 18 mai [4 Jours] Non Fait
Exercice interactif pour réviser les 2 présents
ex sur les 2 présents
Voir le cours

ANGLAIS LV1
Donné le jeu. 18 mai [4 Jours] Non Fait
Revoir VOC + verbes irréguliers
Voir le cours

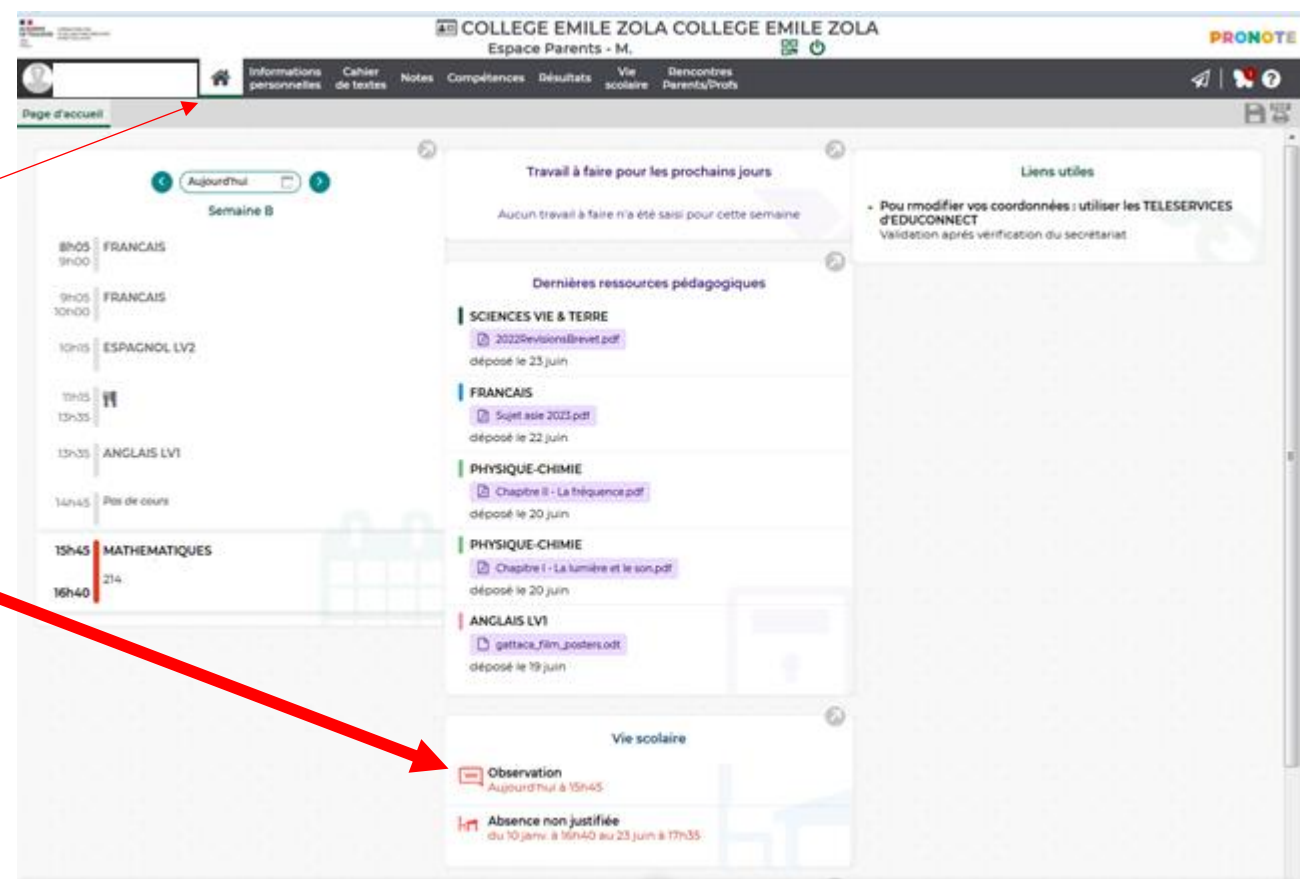
FRANCAIS
Donné le ven. 21 avr. [31 Jours] Non Fait
Acheter ou emprunter ANTIGONE de Jean Anouilh
Voir le cours

3) Les observations

Etape 1 :

1^{er} cas :

Sur la page d'accueil de pronote
dans la rubrique vie scolaire,
l'observation apparaît.
Cliquer dessus



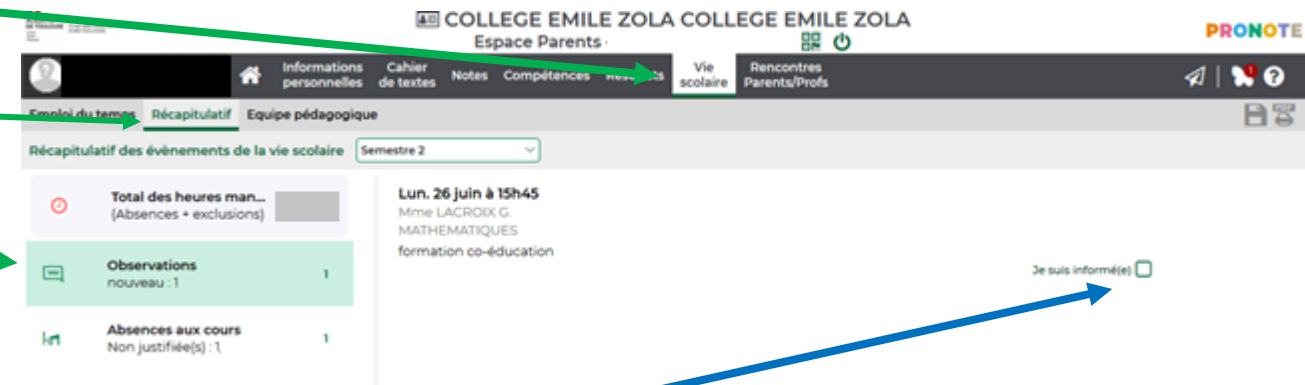
Etape 1 :

2nd cas :

Dans la rubrique vie scolaire

Récapitulatif

Cliquer sur observation



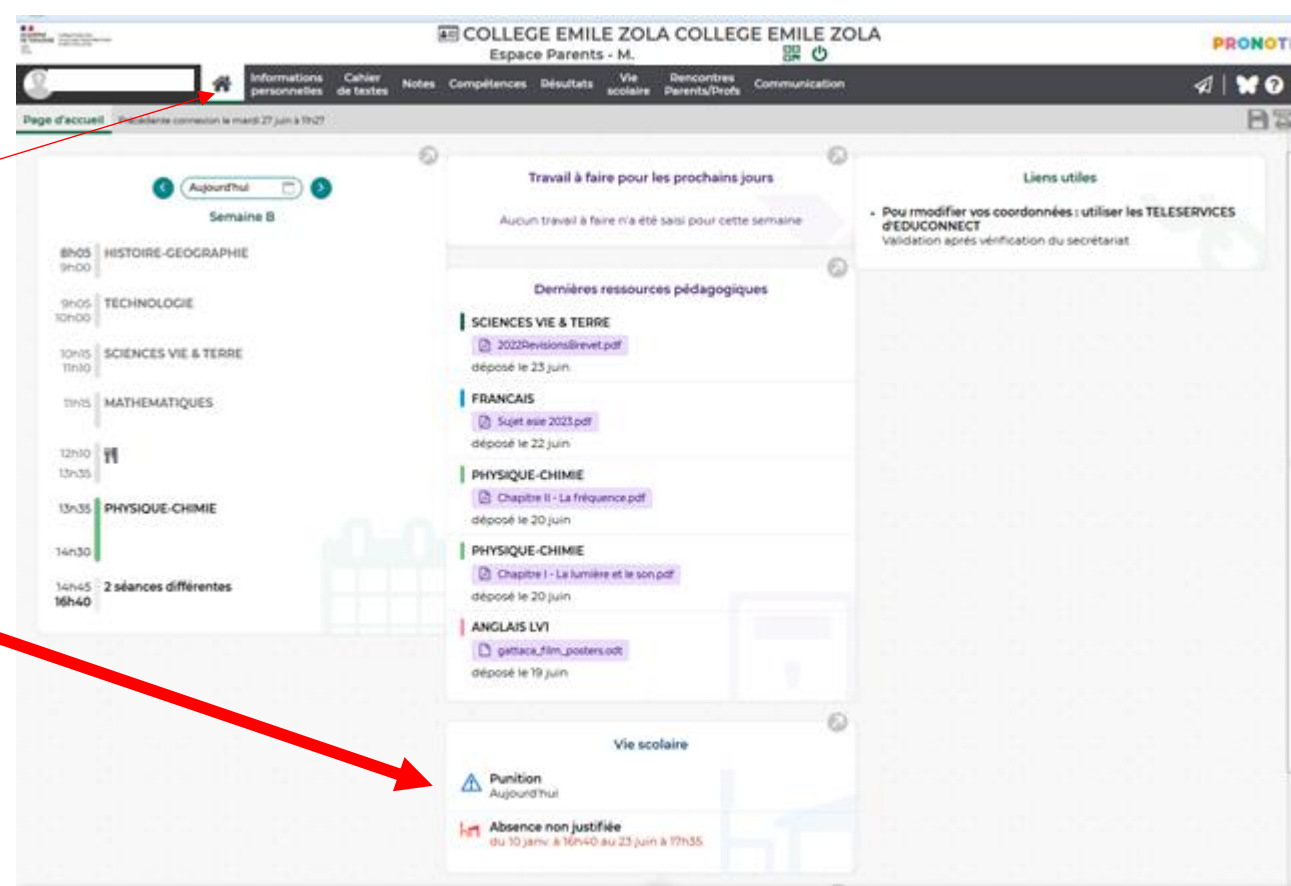
Etape 2 : Cocher la case je suis informé(e)

4) Punitons

Etape 1 :

1^{er} cas :

Sur la page d'accueil de pronote
dans la rubrique vie scolaire,
l'observation apparait.
Cliquer dessus



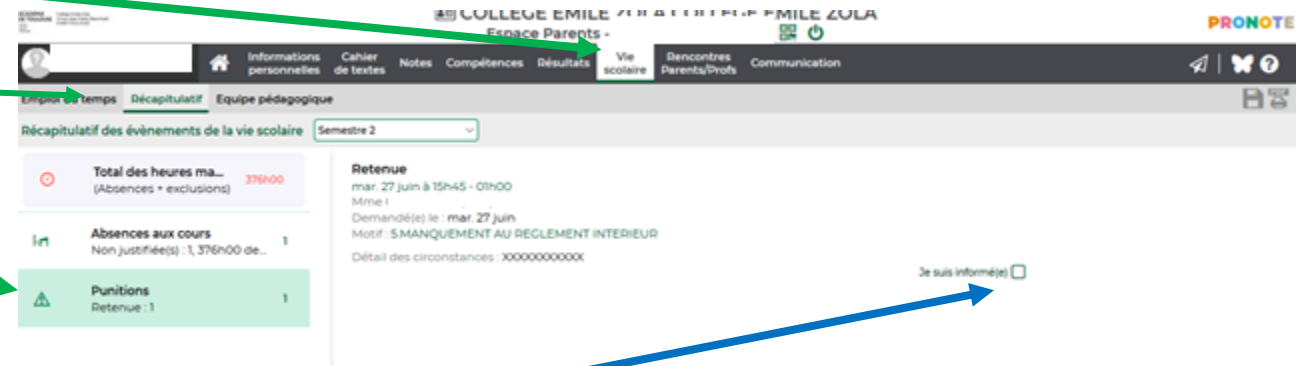
Etape 1 :

2nd cas :

Dans la rubrique vie scolaire

Récapitulatif

Cliquer sur observation



Etape 2 : Cocher la case je suis informé(e)

Je suis informé(e) ☐

V. Régulariser une absence/un retard

Sur la page d'accueil de l'ENT
en mode connecté

Cliquer sur carnet virtuel

The screenshot displays the 'Collège Emile Zola' ENT interface. On the left is a dark blue sidebar menu with options: Accueil, Messagerie, Cahier de textes, Carnet de liaison, Établissement, Services Personnels, Publication, Scolarité, Ressources, and Espace des classes. The main content area is titled 'Vie scolaire' and includes sections for 'Dernières évaluations', 'Retards et absences' (showing an absence on Jan 10, 2023), and 'Évènements'. On the right, there's a sidebar with 'Actualités', 'Blogs & Forums', and 'RSS'. Below this, a section titled 'EMILE ZOLA DE TOULOUSE' contains a prominent blue button labeled 'RÉGULARISER UNE ABSENCE AVEC L'ENT', a 'Carnet virtuel' link with a clock icon indicating it's 1 hour old, 'Services en ligne' (1 month old), and a link to 'Accéder aux messages envoyés par' (3 months old) accompanied by a portrait of a man.

MENU

Établissement

Rechercher dans les... OK

Accueil de l'établissement

Informations pratiques +

Actualités du collège +

Vie du collège +

Etre élève au collège +

Liaison CM2-6ème

CDI

Ressources pédagogiques +

Santé/Social

Assistance +

COPIEs

Archives +

Carnet virtuel

+ Pédagogie

+ Services Personnels

+ Publication

+ Scolarité

Collège Emile Zola

Mes portails Aide

Carnet virtuel

Accueil Blog Paramètres de la rubrique

Plus Modifier cet article

Vous êtes ici : Accueil > Carnet virtuel

Accès restreint


Carnet virtuel

Par admin emile-zola, publié le vendredi 26 août 2022 08:56 - Mis à jour le jeudi 22 juin 2023 09:29 En ligne

Formulaires d'absence et de retard


compteur 3 3 3 3

Formulaire de retard




pour informer ou justifier un retard de mon enfant

Formulaire d'absence




pour informer la Vie Scolaire de l'absence de mon enfant au collège

La gestion des absences au collège




CLASSE SANS CARNET


RÉGULARISER UNE ABSENCE AVEC L'ENT




Utiliser l'ENT



Utiliser PRONOTE





1) Remplir le formulaire d'absence

2) Ne pas oublier de valider

V. Régulariser un retard

1) Remplir le formulaire de retard

The screenshot shows the 'Formulaire de retard' (Absence Form) on the 'Carnet virtuel' (Virtual Notebook) website of Collège Emile Zola. The form is titled 'Justification de retard' and includes the following fields:

- 1. Nom de votre enfant (*)
- 2. Prénoms de votre enfant (*)
- 3. Classe de votre enfant (*)
- 4. Je reconnais avoir pris connaissance du retard de mon enfant (indiquez la date et l'heure de ce retard) (*)

A red arrow points to the 'Valider' (Validate) button at the bottom right of the form.

2) Ne pas oublier de valider

VI. Envoyer un message test à l'adresse 0311338l@ac-toulouse.fr

VII. Répondre au formulaire en scannant ce QRcode

